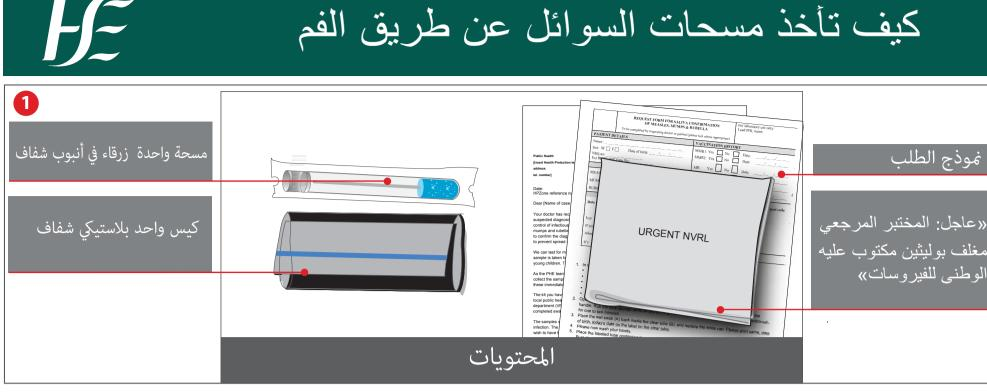
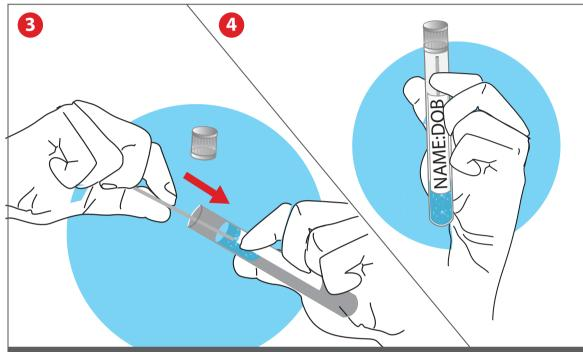
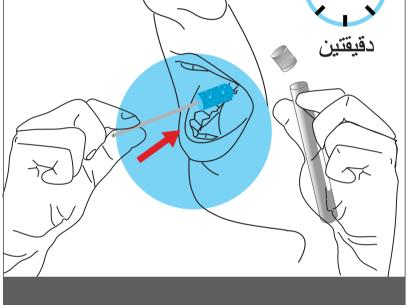
كيف تأخذ مسحات السوائل عن طريق الفم



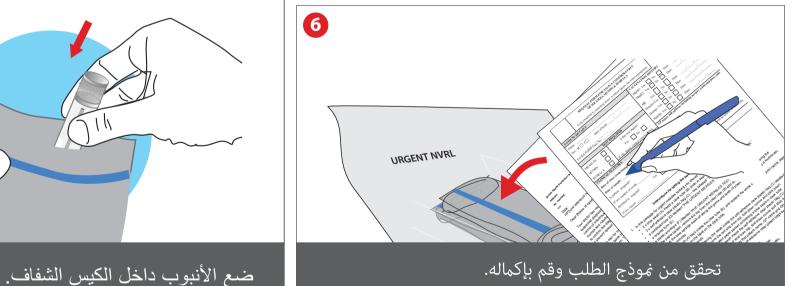


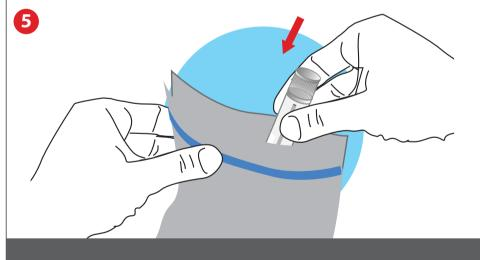
ضع المسحة المبللة مرة أخرى داخل الأنبوب الشفاف واستبدل الغطاء.. اكتب عليه اسم المريض وتاريخ الميلاد وتاريخ اليوم.



2

قم بإزالة المسحة الزرقاء من العبوة. افرك المسحة الزرقاء على طول خط اللثة لمدة دقيقتين





ادفع الهواء للخارج وأغلقه.

ضع نموذج الطلب والحقيبة في الظرف.



Measles Swab Infogram - ARABIC

HSE Public Health, Area C: January 2023

With permission of UKHSA (MW199 - Instructions for taking Oral Fluid - MMR flatbox)

PHResourceREF027_MeaslesSwabInfogram

HSE_TR_EN_ARABIC